

インターネット出願の手引き

[中 学]

1. 出願手順・・・・・・・・・・ 2～12

※インターネット出願時にメールアドレスが必要です。

2. メールアドレスをお持ちでない方の

メールアドレス取得例（Gmail の場合）

①iPhone で Gmail を使う・・・ 13～14

②Android で Gmail を使う・・・ 15

出 願 手 順

※初めての方用に作成してあります。

- ◆右の画面で、「はじめての方はこちら」をクリックしてください。



- ◆メールアドレスを入力してください。
- ◆送信してください。



- ◆着信したメールを開いてください。
- ◆「確認コード」を記録してください。

◆「確認コード」を入力してください。



◆必要事項を入力してください。

◆パスワードを設定してください。

※パスワード・メールアドレスは、出願を
中断し再開する時や、追加で出願
する時など、マイページを開くときに
必要ですので、記録してください。



◆mcIDとして登録するは「はい」を選択
してください。



◆「同意する」をクリックしてください。

◆「登録」をクリックしてください。



◆「ログインへ」をクリックしてください。



◆登録したメールアドレスとパスワードを入力してログインをクリックしてください。



◆登録した志願者氏名を確認してクリックしてください。



◆「新規申込手続きへ」をクリックしてください。



◆入試区分を選択してください。



◆「次へ」をクリックしてください。



◆利用規約をスクロールし確認してください。



◆スクロールし終わると「同意して次へ」が
クリックできるようになりますので、クリック
してください。



昌平中学校

マイページ ログイン情報変更 志願者情報変更 申込履歴 ログアウト

入試区分選択 出願情報入力 試験選択 お支払い方法の入力 出願情報の確認 送信完了

Step2 出願情報入力

お知らせ

志願者氏名、保護者氏名に J I S コード第 1 水準・第 2 水準までで表記出来ない外字がある場合は、代替文字でご入力頂き、外字有無の「あり」にチェックを入れてください。

志願者情報入力

志願者氏名(漢字) 必須 姓: 例)末来 名: 例)真 (全角)

志願者氏名(カナ) 必須 セ: 例)ミライ ヌ: 例)ツバサ (全角カナ)

外字有無 必須 ☐ なし ☐ あり

性別 必須 ☐ 男 ☐ 女

生年月日 必須 年 月 日

住所 ☐ 海外の方はチェック

郵便番号 必須 1234567 住所検索 (半角数字: ハイフンなし7桁)

都道府県 必須 選んでください

市区町村 必須 例)〇〇市 (全角: (例)〇〇市)

町名・番地 必須 例)〇〇1-1-1 (全角: (例)〇〇1-1-1)

建物名・部屋番号 例)〇〇マンション101 (全角: (例)〇〇マンション101)

電話番号 必須 - - (半角数字)

出身小学校 必須 選んでください

選んでください

選んでください

その他の学校 (上記リストに無い場合は、「その他」を選択し、入力してください。)

併願校 1 選んでください

選んでください

選んでください

その他の学校 (上記リストに無い場合は、「その他」を選択し、入力してください。)

併願校 2 選んでください

選んでください

選んでください

その他の学校 (上記リストに無い場合は、「その他」を選択し、入力してください。)

併願校 3 選んでください

選んでください

選んでください

その他の学校 (上記リストに無い場合は、「その他」を選択し、入力してください。)

塾 塾を検索 (入力検索可)

選んでください

選んでください

その他の塾 (上記リストに無い場合は、「その他」を選択し、入力してください。)

◆必要事項を入力してください。

◆本校も含めて第一志望から第三志望を入力してください。

◆必要事項を入力してください。

◆アンケートにご協力ください。

アンケートの回答は合否に影響しません。

◆「試験選択画面へ」をクリックしてください。

保護者情報入力

保護者氏名(漢字) **必須** 姓: (例)末永 名: (例)雅 (全角)

保護者氏名(カナ) **必須** セ: (例)ミライ メ: (例)カオル (全角カナ)

緊急連絡先(携帯可) **必須** ー ー (半角数字)

志願者との続柄 **必須** 選んでください ▼

志願者との続柄(その他)

※アンケート結果は、合否には一切関係ありません。募集の資料として活用させていただきます。

設問1 本校に関する情報を何によって得ましたか。(複数回答可)

設問1 回答 ☐ 1. 受験雑誌 ☐ 2. ウェブ情報 ☐ 3. 塾の先生 ☐ 4. 知人からの情報 ☐ 5. その他(※下記に入力してください)

設問1 その他

設問2 本校を受験するに至った理由は何ですか。(複数回答可)

設問2 回答 ☐ 1. 大学合格実績 ☐ 2. IB (国際バカロレア) ☐ 3. PBL (プロジェクト学習) ☐ 4. SW (スペシャル・ウェンズデー) ☐ 5. PEP (パワー・イングリッシュ・プロジェクト) ☐ 6. 学校行事 ☐ 7. 塾の先生の推薦 ☐ 8. 通学時間 ☐ 9. その他(※下記に入力ください。)

設問2 その他

設問3 取得した資格等がありましたら、ご記入ください。

設問3 回答

戻る 試験選択画面へ

◆試験日から順に、受験を希望する入試を選択してください。

昌平中学校 マイページ ログイン情報変更 志願者情報変更 申込履歴 ログアウト ショウヘイ タロウ さん

入試区分選択 出願情報入力 **試験選択** お支払い方法の入力 出願情報の確認 送信完了

Step3 試験選択

お知らせ

試験検索

出願する試験を検索し、画面中段の選択ボタンを押してください。
(同時に複数出願する場合は、繰り返し検索・追加を行ってください)

入試区分 一般入試・Tクラス入試・適性検査型入試・グローバル入試

試験日 選んでください ▼

試験会場 選んでください ▼

試験教科 選んでください ▼

◆受験を希望する入試が正しければ、「選択」をクリックしてください。



お知らせ

試験検索

出願する試験を検索し、画面中段の選択ボタンを押してください。
(同時に複数出願する場合は、繰り返し検索・追加を行ってください)

入試区分 一般入試・Tクラス入試・適性検査型入試・グローバル入試

試験日 1月10日 午前

試験会場 昌平中学校

試験教科 4教科

検索された試験

入試区分	試験名	試験日	選択
一般入試・Tクラス入試・適性検査型入試・グローバル入試	一般入試 第1回 4教科 (会場：昌平)	1月10日 午前 09:00	<input type="button" value="選択"/>

現在選択中の試験

入試区分	試験名	試験日	選択解除
申込済試験			
入試区分	試験名	試験日	

お知らせ

受験料 20,000円
※複数の入試に出願する場合は、30,000円で何回でも受験できます。

◆追加受験を希望する場合は、
続けて試験日から選択してください。

試験検索

出願する試験を検索し、画面中段の選択ボタンを押してください。
(同時に複数出願する場合は、繰り返し検索・追加を行ってください)

入試区分 一般入試・Tクラス入試・適性検査型入試・グローバル入試

試験日 選んでください

試験会場 選んでください

試験教科 選んでください

検索された試験

入試区分	試験名	試験日	選択
一般入試・Tクラス入試・適性検査型入試・グローバル入試	一般入試 第1回 4教科 (会場：昌平)	1月10日 午前 09:00	<input type="button" value="選択解除"/>

現在選択中の試験

入試区分	試験名	試験日	選択解除
申込済試験			
入試区分	試験名	試験日	

お知らせ

受験料 20,000円
※複数の入試に出願する場合は、30,000円で何回でも受験できます。

◆現在選択中の入試が正しければ、
「お支払い画面へ」をクリックしてください。



◆お支払い方法を選択してください。



◆「確認画面へ」をクリックしてください。



昌平中学校

マイページ ログイン情報変更 志願者情報変更 申込履歴 ログアウト ショウヘイ タロウ さん

入試区分選択 出願情報入力 試験選択 お支払い方法の入力 出願情報の確認 送信完了

Step4 お支払い方法の入力

試験名・試験日

入試区分	試験名	試験日
一般入試・Tクラス入試・適性検査型入試・グローバル入試	一般入試 第1回 4教科 (会場:昌平)	1月10日 午前 09:00

受験料・検定料 ¥20,000-

お支払い方法の選択
※お支払い方法により事務手数料が異なりますので、事務手数料を確認しお手続きしてください。

* クレジットカード [事務手数料 ¥514-]

〇 コンビニエンスストア

お知らせ
受験票は受験料の支払い完了後にマイページより印刷が可能となります。

戻る 確認画面へ

◆ここではクレジット決済を紹介します。
コンビニエンスストア決済でも、支払いが
完了するとマイページから受験票の出力へ
進めるようになります。

◆必要事項を入力してください。



昌平中学校

マイページ ログイン情報変更 志願者情報変更 申込履歴 ログアウト ショウヘイ タロウ さん

入試区分選択 出願情報入力 試験選択 お支払い方法の入力 出願情報の確認 送信完了

Step5 出願情報の確認

試験名・受験料・お支払い方法の確認

試験名・試験日	一般入試 第1回 4教科 (会場:昌平) 1月10日 午前 09:00~
受験料・検定料	20,000円
事務手数料	514円
合計	20,514円

お支払い方法

クレジットカード

クレジットカード種類 選んでください

クレジットカード番号 (半角数字)
[ダミー番号\(テスト環境用\)](#)

セキュリティコード (半角数字)
[セキュリティコードとは](#)

有効期限 月 / 年

志願者情報の確認

志願者氏名(漢字)	昌平 太郎
志願者氏名(カナ)	ショウヘイ タロウ
外字有無	なし
性別	男
生年月日	2007年06月10日
郵便番号	3430002
都道府県	埼玉県
市区町村	越谷市
町名・番地	平方
建物名・部屋番号	
電話番号	0480-38-3333
出身小学校(学校管理番号)	1111000646 幸手市立さくら小学校

その他	
併願校 1 (学校管理番号)	
その他	
併願校 2 (学校管理番号)	
その他	
併願校 3 (学校管理番号)	
その他	
並(学校管理番号)	
その他	

保護者情報の確認	
保護者氏名(漢字)	昌平 大地
保護者氏名(カナ)	ショウヘイ ダイチ
緊急連絡先 (携帯可)	1230-13-1111
志願者との続柄	父
志願者との続柄(その他)	
※アンケート結果は、会費には一切関係ありません。募集の資料として活用させていただきます。	
設問 1	本校に関する情報を何によって得ましたか。(複数回答可)
設問 1 回答	
設問 1 その他	
設問 2	本校を受験するに至った理由は何ですか。(複数回答可)
設問 2 回答	
設問 2 その他	
設問 3	取得した資格等がありましたら、ご記入ください。
設問 3 回答	

◆申込内容と志願者情報を確認し、
それぞれの項目の左をクリックしてください。



◆「上記の内容で申込み」をクリックしてください。



お知らせ	
一旦納入された受験料は返金できませんのでご注意ください。	
上記入力内容にお間違えはありませんか。「上記内容で申込み」ボタンクリック後、修正ができなくなります。クリックする前に以下の項目を再確認し、誤りがなければチェックをつけてください。	
申込内容	
昌平中学校(テスト)	
<input type="checkbox"/>	お申込みの試験は以下の内容でお間違えはありませんか 一般入試 第1回 4教科(会場：昌平) 1月10日 午前 09:00
志願者情報	
<input type="checkbox"/>	志願者氏名(漢字)、性別 は志願者本人の氏名、性別ですか 昌平 太郎 (男)
<input type="checkbox"/>	生年月日 は志願者本人の生年月日ですか 2007年06月10日
<input type="checkbox"/>	住所は全て入力されていますか(入力可能文字数を超える場合を除く) 埼玉県 越谷市 平方
<input type="checkbox"/>	その他申込内容に誤りはありませんか
<input type="button" value="戻る"/>	<input type="button" value="上記内容で申込み"/>

◆「マイページ（受験票出力へ）」をクリックしてください。



◆「受験票」をクリックしてください。

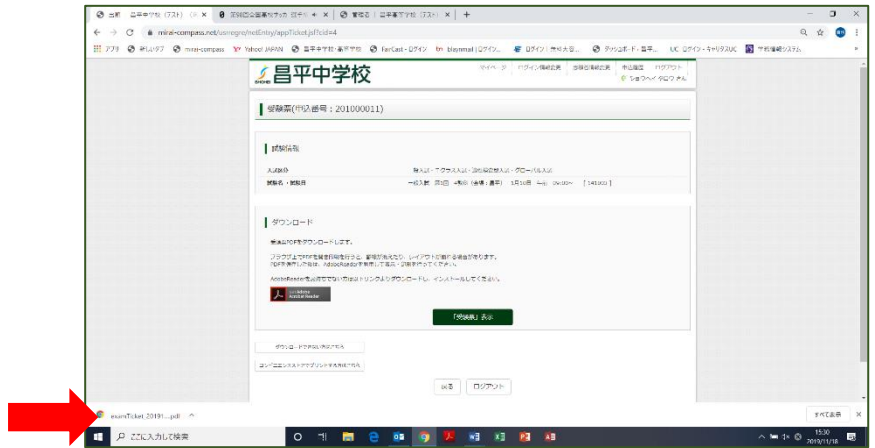


申込番号	入試区分	申込日	支払方法	入金情報	受験票
201000011	一般入試・Tクラス入試・適性検査型入試・グローバル入試	11月18日	クレジットカード	決済完了(11月18日)	申込確認 - 受験票

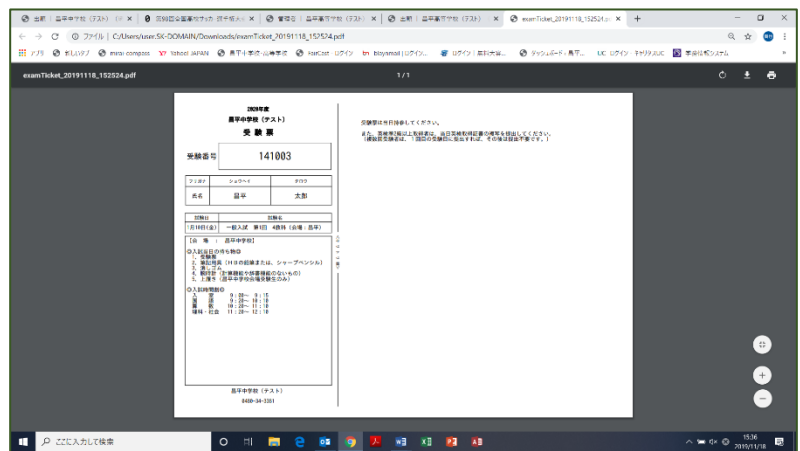
◆「受験票」表示をクリックしてください。



- ◆画面下にダウンロードの印がでますので、
クリックして表示してください。



- ◆受験票が表示されます。



- ◆受験票を印刷して、キリトリ線で切り離し、
入試当日に受験票を必ず持参してください。

英検準 2 級以上取得している受験生は、
英検合格証書の複写を入試当日持参し、
1 時間目の試験が始まる前に、試験監督へ
提出してください。
※グローバル入試受験者は英検 3 級以上

2020年度 昌平中学校 (テスト) 受 験 票	
受験番号	141003
フリガナ	ショウヘイ
氏名	昌平 太郎
試験日	1月10日 (金) 一般入試 第1回 4教科 (会場: 昌平)
【会 場 : 昌平中学校】	
①入試当日の持ち物①	
1. 受験票	
2. 筆記用具 (H B の鉛筆または、シャープペンシル)	
3. 消しゴム	
4. 時計 (計算機能や録音機能のないもの)	
5. 上履き (昌平中学校会場受験生のみ)	
①入試時間割①	
入 試	8:00 ~ 8:15
国 語	8:20 ~ 10:10
算 数	10:20 ~ 11:10
理科・社会	11:20 ~ 12:10
昌平中学校 (テスト) 0400-34-3381	

受験票は当日持参してください。
また、英検準2級以上取得者は、当日英検取得証書の複写を提出してください。
(複数回受験者は、1回目の受験日に提出すれば、その後は提出不要です。)

メールアドレスをお持ちでない方の メールアドレス取得例（Gmail の場合）

①iPhone で Gmail を使う

「iPhone」の場合、標準で使えるメールアドレスは、専用のメールアドレスになっています。Gmail を使う場合は、あらかじめ PC などでも Google アカウントを取得【A】の作業を行い、さらに「iPhone」の設定【B】の作業が必要です。

〔A〕パソコンで Gmail アカウントを取得

1. パソコンで Gmail にアクセスします。
2. [アカウントを作成する] をクリックします。
3. 姓名、ユーザー名（メールアドレス）、パスワードを入力し、「次へ」をクリックします。
4. 生年月日、性別を入力し、「次へ」をクリックします。
5. プライバシー ポリシーと利用規約を読んで、[同意する] をクリックします。

〔B〕iPhone の設定

1. 設定画面の出し方

「設定」ボタンを押し「メール/連絡先/カレンダー」の項目を押します。

2. アカウントを追加

「アカウントを追加...」項目を押し「Google」という項目を押します。



3. Gmail の設定

表示する名前と、すで取得している
Gmail アドレス、パスワードを設定します。
「次へ」 ボタンを押します。

4. 同期項目の設定

メール、カレンダー、メモの同期設定画面
が出ます。メールとカレンダーがあらかじめ
「オン」になっています。そのまま「保存」
ボタンを押して完了です。



②AndroidでGmailを使う

1. 設定画面の出し方

機種によって画面イメージは異なりますが、ほとんどの手順は、以下の流れになっています。「設定」ボタンを押す=>「アカウント」項目を押す=>「アカウント追加」を押す=>「Google」項目を押す

2. Google アカウントの追加

Google アカウントというのが Gmail のメールアドレスになります。画面に表示される指示に従って、「次へ」ボタンを押し、Google アカウントをはじめて使う場合は、「作成」ボタンをすでに持っている方は「ログイン」ボタンを押します。



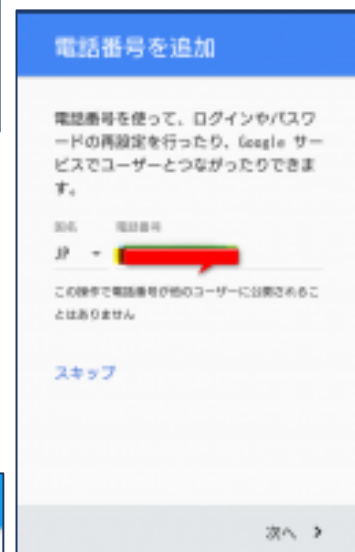
3. 名と姓とユーザー名の設定

名と姓は、漢字でご自分の名前を入れて下さい。ユーザー名は、英数字とピリオドが使えます。「次へ」を押します。



4. パスワードを入力

8文字以上の英数字を入れます。文字を入力すると安全な組み合わせの場合、その下の「バー」の色が変わり“安全”と表示されます。「次へ」を押します。




5. セキュリティ設定と規約の同意

セキュリティ設定のために、スマートフォンの電話番号を入力します。次に、プライバシーポリシーと、利用規約の画面が表示されますので、「同意する」を押して下さい。

6. 情報を確認

表示された Google アカウントの画面で、「次へ」を押すと、情報の確認が始まります。Google サービス、お支払い……などを確認していきます。



7. 完了画面

最後に、「アカウント」画面が出てきたら「完了」です。Google のボタンを押すと、アカウントが追加で作成されたことが確認できます。